1. Anatomy Departmental Events with photos-



2. Biochemistry Departmental Events with photos-



General Awareness Programme on Diabetes & Nutrition by Department



3. Pathology Departmental Events with photos-

1. Screening for anemia on the occasion of ESIC foundation fortnight celebration On 15/02/2024



2. Inauguration of histopathology lab 23/01/2023




4. Pharamcology Departmental Events with photos-

A) NBRCOM 2023

The 4th chapter of Science Conclave cum National Biomedical Research Competition-2023 (NBRCOM-2023) was organized at ESIC Medical College & Hospital, Alwar on 9th and 10th December 2023. The scientific program included oral and poster presentations followed by guest lectures from eminent speakers in the field of biomedical science. The research competition was organized to promote networking among researchers of varied areas, broadening their knowledge horizon, and equipping them with frontline and cutting-edge research skills to bring a paradigm shift in biochemical science and technology at the national level. The program was graced by the honorable Director General of ESIC Headquarters.









5. Microbiology Departmental Events with photos-



Inauguration of Bacteriology laboratory by Dean Dr N.K Alva

CME, Talks, Seminars



CME on antimicrobial stewardship: Bugs and Drugs on 30/06/2023 by Dr Ukey




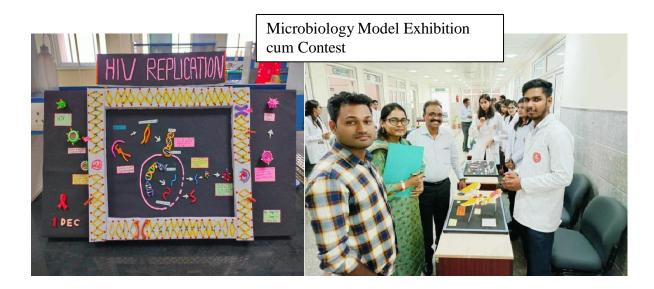
CME on "Recent advances in laboratory diagnosis of tuberculosis under NTEP" by Dr Yashik on 20/12/23



Talk on Bio Medical Waste Management on 21/02/2024 by Dr Ukey

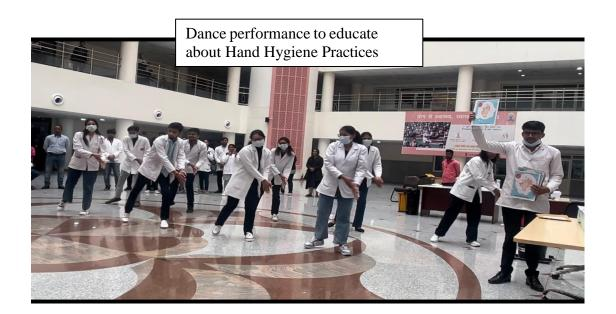




















य के पिछले दिनों बेस्ट आरट ऑफ वेस्ट विषय पर हुई मॉडल प्रतियोगिता के क्रमण विजेता एमबीबीएस छात्रों को एकेश पुरस्कार वितरित किए गए। कॉलेज 1 को के एमबीबीएस ड्रितीय वर्ष के छात्र tij + अलवर, छात्र-छात्रा को सम्मानित करते डीन डॉ, एनके अल्वा। दिलशाद बानो और दीपक पारीक ने साधारण सामग्री को सूक्ष्मजीव

अपर्णा मेहता रहीं, जिन्होंने सार्स प्रमाणपत्र दिए। सभी प्रतिभागिये सिर्वार्ग किया में पूर्वत्य अन्य त्राव के प्रमुख के प्रावश के मार्थ्य के प्रावत के प्राय के का का मार्थ्य के व विज्ञान अवस्थानों के असमारण कोविड: में मुद्देशन पर मंडल आगेक तो अने की जात के भी प्रतिस्थ में बलकर प्रथम स्थान बनावा इसे प्रस्त प्रिय स्वरूप, प्रमाणय दिर गए। वजों के फैस्त प्रावतिया। उन्हेंने असीपट प्रेन्बॉर, स्ट्रिंट कविता विरुदे वो देनों को नगरेवते, फैस्ट्रोंनी विभागाय उन्हेंने असीपट प्रेन्बॉर, स्ट्रिंट कविता विरुदे वो देनों को नगरेवते, फैस्ट्रोंनी विभागाय धर्मोंकोल शीट, गत्ते और कागज क्रमशः चौधी और पांचर्वी रैंक डॉ. विभूति अंबावडे, का उपयोग कर विकृति जनन, हासिल करने पर सांत्वना पुरस्कार माइक्रोबायोलॉजी विभागाध्यक्ष डॉ. त की पर प्रियांश त्रिपाठी और प्रियांशी सम्मानित किया गया। विजेता सहएक प्रोफेसर डॉ. वशिक बंसल ा इटा तेवतिया की टीम रही, जिन्होंने छात्र-छात्राओं को कॉलेज डीन डॉ. ने आभार जताया। समारोह पर मॉडल बनाया। तीसरे स्थान पर अधीक्षक डॉ. सुविधा सूद ने समारोह में डॉ. विकास नरहिरे, डॉ. यादव, तपन कुमार, अरुण मेहता, व लोकेश मौजूद रहे।

इण्टर कॉलेज वुशु चैंपियनशिप में विजेता खिलाड़ी का सम्मान करते हुए।

वुशु प्रतियोगिताः कटारिया को मिला स्वर्ण पढक

अन्वत्र भोपाल के विक्योरिया कॉलेज में आयोजित इंटर कॉलेज वर्ष चैंपियनशिप में अलवर के विशाल कटारिया ने 52 किलो वजन क स्वर्ण पदक प्राप्त कर अलवर का मान बढाया है। जिला ओलिंपिक संघ के सचिव उत्तम सैनी ने बताया कि अलवर पहुंचाने पर कटारिया का सम्मान बायकोत रहत, तो जेन करना क्रमता क्यम जारा वात्रना एव क को उपलेग का बिलोव लगत, होति करा ते सांत्रेलना सुरक्ष आईकोबवोर्त्ती विभागव्य डी. किया गावा हा होत भावजून सिर्ण प्रवा बेवेवल, स्तेत वादल, प्रयोगाला निदन और निर्मवग दिए गए। सीर्ड र संहली का कहर पबन कुमल को समानित किया राउंद्र सिंह, कुरा सिंह, डी मुकेस सेनी, अभिकेस सेन, रावेक्र पारल, त्र जा उपाय की व्याख्या की। दूसरे स्थान पुरस्कार, ट्रॉफी और प्रमाण पत्र से गया। महक़ो बायोलॉजी विभाग के संजना सिंह, रीटा सिंह, प्रतीक्षा मावर, मानसी सेनी, सुहानी मीना, माधव नागपाल, प्रियांशी शर्मा व रिशिता वर्मा मौजुद थे।

रास्ता एंटीबॉयोटिक दवाओं के प्रतिरोध नंद किशोर अल्वा व चिकित्सा संयोजक हिमानी स्वामी रही। रोहिताश, डॉ. संध्या जॉगिड़, नितिन कनिका शर्मा, मोनू यादव, विनोद

0 0



क्रमण

ओर

ट पर ने के

रे गेट

को

कचरे

इसके प्राप्त किया।

अलवर भास्कर 11-11-2023

ं अपशिष्ट सामग्री से बनाए मॉडल की लगाई प्रदर्शनी

अलवर ईएसआईसी मेडिकल कॉलेज के माइक्रोबायोलॉजी विभाग की ओर से शुक्रवार को द्वितीय वर्ष एमबीबीएस छात्रों की ओर से प्रेक्टिकल हॉल में माइक्रोबायोलॉजी मॉडल प्रदर्शनी एवं प्रतियोगिता हुई। बेस्ट फ्रॉम वेस्ट विषय पर छात्रों ने गत्ते, बिजली के तार, बल्ब, सिरिंज, सुंई, एक्सपायर्ड दवाएं, माचिस की तीली, मोती, पिन, रंगीन कागज, पेन, खिलौने, धागे, बर्तन, रंगीन मिट्टी, थर्माकोल, कांच. प्लास्टिक बोतलें जैसी अपशिष्ट सामग्री का उपयोग करके मॉडल तैयार किए।

ने माइक्रोबायोलॉजी के ন্তার্যা वायरस, বিभিন্ন पहलओं बैक्टीरिया, परजीवी, प्रतिरक्षाविज्ञानी तकनीक, उपकरण आदि पर तैयार मॉडल किए। उन्होंने एंटी-माइक्रोबियल प्रतिरोध, सार्स-कोविड-2 के वेरिएंट, बायोमेडिकल अपशिष्ट प्रबंधन. हेपेटाइटिस वायरस, एचआईवी. बायोसेफ्टी केबिनेट जैसे ज्वलंत विषयों पर भी मॉडल तैयार किए। प्रदर्शनी एवं प्रतियोगिता के लिए अवलोकन



मॉडल प्रदर्शनी का निरीक्षण करते डीन डॉ. नंदकिशोर अल्वा।

बायोकेमिस्ट्री के प्रोफेसर डॉ. अभय नागदेवते, पैथोलॉजी विभागाध्यक्ष डॉ. विभूति अंबावडे माइक्रोबायोलॉजी विभागाध्यक्ष a डॉ. पवनकुमार जज रहे। कॉलेज के डीन डॉ. नंदकिशोर अल्वा ने प्रदर्शनी का दौरा किया। साथ ही डॉ. संतोष मीना, डॉ. विकास नरहिरे, डॉ. सरोज सुमन, डॉ. प्रिया, डॉ. शिल्पा, डॉ. तुहिना, डॉ. प्रदीप, डॉ. नीरज, डॉ. रोहिताश, पूनम. अनिता, केपी नागर. तोफिक, रामजीलाल और मेडिकल कॉलेज के अन्य संकाय और कर्मचारियों ने प्रदर्शनी का

माइक्रोबायोलॉजी के डॉ. उके ने बताया कि प्रदर्शनी का आयोजन ন্তার্যা की कल्पना और रचनात्मकता को उजागर करने और छिपी हुई प्रतिभा को खोजने के लिए किया गया। मॉडल प्रदर्शनी एवं प्रतियोगिता का पुरस्कार वितरण समारोह 21 नवंबर को दोपहर 12 बजे लेक्चर हॉल ईएसआईसी मेडिकल कॉलेज में होगा। कार्यक्रम में डीएमएस डॉ. कदलीमट्टी, सीनियर प्रोफेसर डॉ. कलावती, बायोकेमिस्ट्री विभागाध्यक्ष डॉ. विजयकुमारी, पल्मोनरी मेडिसिन विभागाध्यक्ष डॉ. विजय साल्वे किया। मौजूद रहे।

पस्ट जाञ्च जाफ वेस्ट विषय पर मॉडल प्रतियोगिता आयोजित. विजेताओं का किया सम्मानित

च बनाने, योजनाओं के पंचायत स्तरीय कमेटी, स्वागत कार्यक्रम के आयोजन के बाद

अलवर (का.सं.) रचनात्मकता और नवीनता के उत्सव में, ईएसआईसी मेडिकल कॉलेज, अलवर के भाषञ, अलवर व माइक्रोबायोलॉजी विभाग ने हाल ही में अपने अनूटे मॉडल प्रतियोगिता के लिए एक परस्कार वितरण समारोह की प्रारक्षानिया के लिए एक पुरस्कार वितरण समारोह की मेजबानी की, जिसका विषय बेस्ट आउट ऑफ वेस्ट था, जहां एमबीबीएस भाग के छात्रों वक्ष इनवाबाइस नाम के छात्रा ने सामान्य सामयियों को माइक्रोबायोलॉजि संकल्पना के असाधारण प्रतिरूप में बदल दिया। 30 नवंबर, 2023 को आयोजित समारोह में उन छात्रों को उत्साही भागीदारी देखी गई, जिन्होंने अपशिष्ट सामग्री का

पुनर्नवीनीकरण करके जटिल मॉडल तैयप किन्न डल तैयार किए। जजों के पैनल में सम्पानित अभय नागदेवते, प्रोफेसर

वाः जनव गन्दवत, जनस बायोकैमिस्ट्रो, डॉ. विभूति अंबावडे, प्रोफेसर और एचओडी पैथोलॉजी, डॉ. पवनकुमार उके, प्रोफेसर और एचओडी माइक्रोबायोलॉजी शामिल थे, जिन्होंने वैज्ञानिक सटीकता, और नवीनता, अपशिष्ट सामग्री के प्रभावी उपयोग के आधार पर मॉडल का मूल्यांकन किया। संस्थान के डीन डॉ. नंदकिशोर अल्वा ने वैज्ञानिक समदाय के भीतर एक स्थायी मानसिकता को बढ़ावा देने के महत्व पर जोर दिया और पर्यावरण चेतना के प्रति उनकी प्रतिबद्धता के लिए छात्रों

10:44 🛓

<

भी वयक को। ईएसआईसी अस्पताल को चिकित्सा अपीक्षक डॉ सुविधा सूद ने दर्शकों को संपोधित किया और छत्रों के बोच खेल भावना के विचार को अपनाने और ऐसी गतिविधियों में अधिक से अधिक भागीदारी के आवक स आवक मागाधरों क लिए कहा। माइक्रोबायोलॉजी विभाग के प्रमुख डॉ. पवनकुमार उके ने दर्शकों के सामने पूरे आयोजन की जानकारी प्रस्तुत की, उन्होंने भविष्य में और अधिक अंतविषयक कार्यक्रमों की योजना के साथ अपने खत्रों के बीच नवाचार और पर्यावरणीय जिम्मेदारी की संस्कृति को बढ़ावा देना जारी रखने का दृढ़ सनी कुमार और भूमिका गुप्ता

को सराहना को। डॉ.

भी व्यक्त किया। प्रथम संकल्प छात्रों के उत्साह और प्रस्तुतियों स्थान विजेता दो छात्रों दिलशाद को उच्च गुणवत्ता पर प्रसन्नता भी व्यक्त को। बानो और दीपक पारीक की टीम थी, जिन्होंने एचआईवी/ एड्स पर मॉडल बनाया था, जिसमें वायरस की आकृति को निर्दिष्ट किया, जिसमें अपशिष्ट गिदह कियो, जिसमें अपाशह प्ले-बॉल, मिट्टी, धर्मोकोल शीट, गत्ते और कागज का उपयोग करके विकृतिजनन, प्रयोगशाला निदान और नियंत्रण उपाय की व्याख्या की।. दूसरे स्थान पर प्रियांश त्रिपाठी और प्रियांशी तेवतिया की टीम रही जिन्होंने ज्वलंत विषय यानी एंटीबायोटिक दवाओं के प्रतिरोध पर मॉडल बनाया। तीसरे स्थान पर अपर्णा मेहता रही जिन्होंने SARS CoV 2 में म्यूटेशन पर एक मॉडल तैयार किया । प्रिया सहारन और

और कविता विश्नोई की टीमों को क्रमश: चौथी और पांचवीं रैंक हासिल करने के लिए सांत्वना पुरस्कार दिए गए। शीर्थ 5 मॉडलों को नकद पुरस्कार, ट्रॉफी और प्रमाण पत्र से सम्मातिव किया गया। जन जार एमएस द्वारा सभी प्रतिभागियों, आयोजन टीम और जजों को प्रमाण पत्र भी प्रदान किए गए। इस कार्यक्रम ने न केवल छात्रों को कलात्मक क्षमताओं का इस कायक्रम न न कवल छात्रा को कलात्मक क्षमताओं का प्रदर्शन किया बल्कि बैज्ञानिक समुदाय में स्थिरता और जिम्मेदार अपशिष्ट प्रबंधन के जिम्मदार जपाराष्ट प्रवचन क महत्व को भी रेखांकित किया। समारोह के समापन पर माइक्रोबायोलॉजी विभाग की ओर से सहायक प्राफसर अ यशिक बंसल ने सभी गणमान्य व्यक्तियों और दर्शकों के प्रति आभार व्यक्त किया। सुश्री हिमानी स्वामी, द्युटर, माइक्रोबायोलॉजी विभाग विभागते ओर से सहायक प्रोफेसर डॉ माइक्रोबायोलॉजी विभाग समारोह संयोजक थीं। समारोह में डॉ. विकास नरहिरे, डॉ. रोहिताज्ञ और डॉ. संध्या जांगिड राहिताश आर खे. संख्या आगिड़ और नितिन यादव उपस्थित थे। तपन कुमार, अरुण मेहता, कनिका शर्मा, मोनू यादव, विनोद, लोकेश ने आयोजन के लिए अथक प्रयास किये। माइक्रोबायोलॉजी विभाग ने प्रतियोगिता के सभी विजेताओं प्रतिभागियों और कार्यक्रम की नानिया जार जावज्ञम का दार सफलता में योगदान वाले प्रत्येक व्यक्ति को

0.0



वेस्ट वस्तुओं से बनाए माइक्रोलोजिकल

अलवर@ पत्रिका मेडिकल ईएसआईसी कॉलेज के माइक बायोलोजी विभाग की ओर से एमबीबीएस द्वितीय वर्ष ভার্যা के लिए मॉडल प्रदर्शनी एवं प्रतियोगिता क किया। आयोजन

प्रतियोगिता विषय 'बेस्ट फॉम वेस्ट'' रखा गया। इसमें छात्रों ने गत्ते, बिजली के बल्ब, सीरिंज, र यर्ड दवाएं, माचिस सुई, 1 की तार एक्सपायर्ड तीली, मोती, पिन, रंगीन कागज, पेन, खिलौने, धागे, बर्तन, रंगीन थर्माकॉल. कांच मिडी. एवं

प्लास्टिक बोतलें आदि से विभिन्न माइक्रोलोजिकल मॉडल तैयार किए। माडकोबोयोलोजी विभाग के एचओडी डॉ. पवन कुमार ने बताया कि मॉडल प्रतियोगिता का पुरस्कार वितरण 21 नवंबर को आयोजित होगा।

epaper.patrika.com C AA C ſÐ \square

4G 86

बधाई दी।

सार-समाचार

माइक्रोबायोलॉजी मॉडल प्रदर्शनी एवं प्रतियोगिता का उत्साहपूर्वक आयोजन

अलवर (का.सं.) । एसआईसी मेडिकल कॉलेज, अलवर के माइक्रोबायोलॉजी विभाग ने द्वितीय एमयीबीएस ख्यॉ के लिए 08.11.23 को चौथी मॉडल, माइक्रोबायोलॉजी प्रैक्टिकल खॅल, ईएसआइंसीएमसीएन, अलवर में माइक्रोबायोलॉजी मॉडल प्रदर्शनो एवं प्रतियोगिता का आयोजन किया था। प्रदर्शनो एवं प्रतियोगिता के लिए जयरदस प्रतिक्रिया मिली, जिसका विषय था' वेस्ट फ्रॉम वेस्ट'। छात्रों ने गत्रे, बिवली के तर, बल्व, सिरिंच, सुई, एक्सपावर्ड दवाएं, माचिस को तीली, मोती, पिन, रंगीन कागज, पेन, खिलौने, धोगे, बर्तन, रंगीन मिट्री, धर्माकोल, कॉस, प्लास्टिकवोतलें जैसी अपतिष्ठ सामग्री का उपयोग करके मॉडल तैयार किए। छात्रों ने माइक्रोबायोलॉजी के विभिन्न पहलुओं पर मॉडल तैयार लिए। उन्होंने वायरस, बैक्टीरिया, एपजीबी, प्रतिक्षा बिद्वानी तकनीक, उपलल खादी पर मॉडल तैयार किए। उन्होंने

प्रकटा स्थ, रस्पाया, प्रारस्ता विद्यांग प्रकर्गाक, उक्तरण आद सर माउल प्रिया किंदा रुठाने एंटो-माइक्रीवियल प्रतिरोध, SARS-COV-2 के विपेर, वायोमीडिकल अपर्याष्ट प्रवंधन, एरव्यईदी, देप्रेयाइटिस वायरस, वायोसेस्टी कैबिनेट वैसे ज्वलंत विषयों पर भी मॉडल तैया किए थे। उक्त प्रदर्शनी एवं प्रतियोगित के लिए डॉ. अभय नगदेवते, प्रोफेसर यायोकैमिस्ट्री, डॉ. विभूति अंबावडे, प्रोफेसर और एचओडो पैथोलॉजी, डॉ. पवनकुपार उके, प्रोफेसर और एचओडो माइक्रोवयोलॉजी जब थे। जब मॉडलों से बेहत हैं। डीन, डॉ. नंदकिशोर अल्वा ने प्रदर्शनी तैयार किए गए हैं और व्यावसायिक मॉडलों से बेहता है। डीन, डॉ. नंदकिशोर अल्वा ने प्रदर्शनी उन्होंने कहा कि छात्रों ने अद्भुत, शामदार और उल्कृष्ट काम किया है. उन्होंने आने कहा कि यह



प्रदर्शनी इस मेडिकल कॉलेज की सर्वश्रेष्ट में से एक बनाने को दिशा में एक महत्वपूर्ण कदस होगी। माइकोबायोलॉजी के एचओडी डॉ. पवनकुपार उके ने बताया कि प्रदर्शनी छाउों को करत्मा और रवनातमत्वा को ठजागर करने और छिपी हुई प्रतिभ को खोजने के लिए को गई थी। उन्होंने आगे कहा कि इस तरह की परियोजनाएं छाउों को विषय और एक प्रकार की सोखने की प्रक्रिया को बेहतर हंग से समझने में मदद करती हैं। समारेह में ठेछएमएसडों कटरतामुंटो, मीनिंदर प्रोफेसर डॉ. बलावती (एचओडी ठिस्वरेवालॉजी) डॉ. जिवकड्यानों (एचओडी खायेकीमेस्ट्र), डॉ. किवच साल्वे उपिएमएसडों कटरतामुंटो, मीनिंदर प्रोफेसर डॉ. बलावती (एचओडी ठिस्वरेवालॉजी) डॉ. जिवकड्यानों (एचओडी वायोकेसिस्ट्र), डॉ. किवच साल्वे (एचओडी पल्पोन्सी मेडिसिन) उपस्थित थे। डॉ. संतोष मोना, डॉ. विकास महिरे, डॉ. सरोच मुमन, डॉ. प्रिया, डॉ. शिरटा, डॉ. तुहिन, डॉ. प्रदोग, डॉ. नोरव, डॉ. रोहितछ, सुश्री पुनम, सुश्री अनिंता, केपी नागर, श्री तोफिक, उपचॉलाला और मेडिकट बॉलेन के अन्य संका आ प्रदर्शनी का अवलोकन किया। महक्रोवायोलॉजी संकाय के डॉ. बाशिक, उपचॉलाला और मेडिकट बॉलेस के अन्य संकाय और कर्मचाहियों ने सा अवहों के का भा महक्रोवयोलॉजी संकाय के डॉ. बाशिक, डॉ. संघ्या, श्री नितिन, सुशी हिमानी ने कार्यक्रम के सफल किवानयन के लिए कड़ी मेटन को और तपन कुमार, अरण मेहत, सुश्री कनिका शर्मा, मीनू यादत, वित्रे प्रती को आत्वान के लिए अक्षक प्र अोजातनि घो घाटायों में गोर की ाघ्याय को नकटपा का कियायों के नेवरों घार कई दनायायी





प्रस्तुतियों के माध्यम से किया स्वच्छता के प्रति प्रेरित

बायोलॉजी

विभाग के प्रमुख डॉ. पवन कुमार

उके ने बताया कि अस्पताल परिसर

में बीमार लोगों की सेवा करने का

सबसे अच्छा तरीका सही संक्रमण

नियंत्रण प्रथाओं का पालन करना

है। इस अवसर पर संस्थान के डीन

डॉ. एनके अल्वा, चिकित्सा अधीक्षक डॉ. सुविधा सूद, फार्माकोलॉजी विभागाध्यक्ष डॉ.

निवेदिता, डॉ. उषारानी, डॉ. महेश जैन, डॉ. विवेक तिवारी एवं डॉ.

श्रीकांत आदि मौजूद रहे।



अलवर @ पत्रिका. ईएसआईसी स्थापना दिवस के उपलक्ष्य में ईएसआईसी एमसीएच अलवर में आयोजित किए जा रहे कार्यक्रमों की श्रृंखला में माइक्रो बायोलॉजी विभाग की ओर से हाथ की स्वच्छता और बायोमेडिकल अपशिष्ट के पृथक्करण पर जागरूकता कार्यक्रम का आयोजन किया।

इसमें एमबीबीएस द्वितीय वर्ष के छात्रों ने हाथ की स्वच्छता को लेकर आकर्षक प्रस्तुतियां दी।

> 21/02/2024 | Alwar | Page : 16 Source : https://epaper.patrika.com/

नाटक से स्वच्छता का संदेश दिया




ईएसआईसी मेडिकल कॉलेज में आयोजित कार्यक्रम में मौजूद अतिथि।

अलवर| ईएसआईसी स्थापना दिवस प्रसार को रोकने के लिए, संक्रमण के उपलक्ष्य में ईएसआईसी मेडिकल नियंत्रण और अपशिष्ट प्रबंधन के कॉलेज में माइक्रोबायोलॉजी विभाग लिए आवश्यक प्रथाओं पर छात्रों की ओर से हाथ की स्वच्छता और और हितधारकों को शिक्षित करना बायोमेडिकल अपशिष्ट पृथक्करण पर जागरूकता कार्यक्रम प्रस्तुत नाटक के माध्यम से आयोजित किया गया। इस कार्यक्रम स्वच्छता का संदेश दिया और नृत्य का उद्देश्य घातक बीमारियों के प्रस्तुत किया।

के था। एमबीबीएस द्वितीय के छात्रों ने

NABLTraining





1. Special achievements / Awards/ Prize (If any) -

 Organized Microbiology Model Exhibition cum contest on 08.11.23 at 4th Floor, Microbiology Practical Hall, ESICMCH, Alwar for 2nd MBBS Students. Exhibition was done to unlock the imagination and creativity, to discover the hidden talent of the students and for better understanding of the subject. The theme of which was "<u>Best from</u> <u>Waste</u>". The students had prepared the models by using waste materials like cardboard, electric wires, bulbs, syringe, needles, expired medicines, matchsticks, beads, pins, colored papers, pens, toys, thread, pots, colored clay, thermocol, glass, plastic bottles etc. Students had prepared the models on viruses, bacteria, parasites, immunological techniques, instruments etc. They had also prepared models on burning topics like Antimicrobial resistance, variants of SARS-COV-2, biomedical waste management, HIV, Hepatitis virus, Biosafety cabinet etc.

- In celebration of 73rd anniversary of ESIC fortnight series of events being conducted in ESIC MCH, Alwar to celebrate ESIC Foundation Day, the Department of Microbiology, organized a significant awareness program on Hand Hygiene and Segregation of Biomedical Waste on 19 February, 2024 through skit and dance activity. The event aimed to educate and engage both students and stakeholders on essential practices for infection control and waste management in order to prevent the spread of deadly diseases. Students from the MBBS II took center stage, delivering powerful messages through a skit performed in simple, layman language. They also captivated the audience with a dance performance meticulously depicting the steps of proper hand hygiene.
- Organized guest lecture on Biomedical waste color coding and QR Coding by manager
 West code link LLP on 21/02/24



6. Community Medicine Departmental Events with photos-

Photo: Green Medico Program on 17th Feb, 2024



CME on reporting and sample collection in collaboration with office of W.H.O.



Role-plays and simulations for AETCOM



Monthly family welfare camp

Pulse polio drive



World Health day Quiz competition





Health camps



7. Medicine Departmental Events with photos-





8. OBGY Departmental Events with photos-Infertility Awareness Camp on 16/2/2024











9. Ortho Departmental Events with photos-Bone Density Camp on 16/2/2024

10. Departmental Events with photos- We have done more than 8 health awareness program under factory health adoption program creating awareness about Occupational skin disease and its prevention.





11. Dentistry Departmental Events with photos-

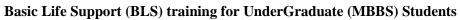
12. Anaesthesia - Departmental Events with photos-



Basic Life Support (BLS) training for Staff















SKILL LAB



13. Respriratory - Departmental Events with photos- Health talk was organized on " III effects of tobacco smoking and advantages of cessation of smoking", as part of ESIC fortnight celebration on 16/02/2024.







14. Blood Bank Departmental Events with photos-



रक्तदान शिविर में 81 यूनिट हुआ रक्तदान

रक्तदाताओं को किया सम्मानित

जयपुर टाइम्स

अलवर(निसं.)। डॉ. गोपाल रॉय चौधरी ट्रस्ट की ओर से ईएसआईसी मेडिकल कॉलेज में आयोजित रक्तदान शिविर में उत्साह के साथ कई बार

रक्तदान करने वाले 21 लोगों को सम्मानित किया गया। शिविर में 81 यूनिट रक्तदान हुआ। शिविर में डॉ. गोपाल रॉय चौधरी रक्तवीर सम्मान 23 के पुरस्कार से मधुर अग्रवाल, मनीष भाटिया, तारेश जोरवाल, दिव्य लवानिया, विपिन लवानिया, रिचा भारद्वाज, सीमा मीणा, तान्या खत्री, राजजीत मीणा, रितेश गुप्ता, मनीषा शर्मा, पवन जॉगिड़, नरेश कुमार, नितिन तिवारी, निर्मित यादव, रवि वर्मा, कुलदीप जॉगिड, दिनेश जॉगिड़, अमित सिंघल ओर स्वपनिल पाराशर हैं शिविर में सहयोग करने वालों में नेक कमाई, रोटरी कलब अलवर, ईएसआईसी मेंडिकल कॉलेज, मत्स्य लघु उद्योग संघ, लघु उद्योग भारती, विजन संस्थान, अर्चना फाउंडेशन, भारत विकास परिषद और आलमचंद भाटिया चेरिटेबल ट्रस्ट मुख्य हैं। यह पुरस्कार ईएसआईसी मेडिकल कॉलेज के डीन डा. नंद किशोर अल्वा और बलड बैंक इंचार्ज डा. विनोद अग्रवाल सहित कई संस्थाओं के पदाधिकारियों ने प्रदान किए कार्यक्रम में नेक कमाई समूह के



कोर्डिनेटर अभिषेक तनेजा, समाजसेवी गुरप्रीत ,पवित्र, आशुतोष शर्मा, इंजीनियर राजेश लवानिया, सौरभ कालरा, मत्स्य लघु उद्योग संघ के अध्यक्ष गोविंद गर्ग, सचिव अजय आनंद गोयल, सुमित अग्रवाल, मनीष गुप्ता, तिलक जैन, अनुराग अग्रवाल, हेमराज शर्मा, आशीष अग्रवाल, लघु उद्योग भारती के अध्यक्ष देवेन्द्र अग्रवाल और सचिव मधुर अग्रवाल और समाज सेवी मूलचंद जांगिड़ थे। डॉ. गोपाल रॉय चौधरी ट्रस्ट की ट्रस्टी मंजू चौधरी अग्रवाल ने आभार जताया। कार्यक्रम में अनुपम चौधरी अग्रवाल ने बताया कि ट्रस्ट की ओर से ऐसे रक्तदान शिविर समय-समय पर लगाए जाते रहेंगे। ट्रस्ट मेडिकल कॉलेज और एमआईए में वृहद स्तर पर पौधरोपण अभियान चला रहा है। ईएसआईसी मेडिकल कॉलेज के प्रिंसीपल डा. नंद किशोर अल्वा ने कहा कि टूस्ट की ओर से रक्तदान शिविर लगाना सराहनीय कार्य है। अलवर में रक्तदान के प्रति जागरुकता लोगो मे अधिक है।



15. Ayush- Departmental Events with photos-

